

予約の取り方



①予約メニューから
「**予約をとる**」を選択

②画面遷移後
ログインが求められます。
・患者番号
・パスワード（誕生日）
を入力

③何人分の順番を
予約するか選択

※事前に『家族登録』
していただいていると
候補から選択することも可能です。
複数人予約の際は、
2人目以降の患者番号と
パスワード（誕生日）を
入力してください。



A.1人分の場合
B.2人以上の場合
へ続きます。

予約の取り方

受付完了

下記の内容で受付が完了いたしました。

9/7 (木) 午後の診察1人分
順番をお取りしました。受付番号は **9 番** です。

今回はどの理由で受診されますか？（複数選択可）

【診察】あてはまる症状にチェックをしてください

☐ 発熱 ☐ せき ☐ 鼻水 ☐ 喉痛

☐ 頭痛 ☐ 吐気 ☐ おう吐 ☐ 下痢 ☐ 発疹

☐ 定期的な診察(血圧・コレステロール・血糖・喘息・アレルギーなど)

☐ 予防接種

☐ 乳児健診 ☐ 入園前健診 ☐ がん検診

【その他】

マイナ保険証による診療情報取得に同意しますか？

☐ はい ☐ いいえ

現在、他の医療機関に通院していますか？

☐ はい ☐ いいえ

現在、処方されている薬がありますか？

☐ はい ☐ いいえ

これまでに大きな病気にかかったことがありますか？

☐ はい ☐ いいえ

これまでに薬や食品などでアレルギーを起こしたことがありますか？

☐ はい ☐ いいえ

OK

メニューへ戻る

A.1人分の予約の場合、

問診入力ページへ遷移します。
お答えいただき、
予約完了となります。

※問診の入力は
ご来院前まであれば、
再入力可能です。

ログアウト後、
再ログインを行い、
「**簡易問診**」から
進んでいただきますと、
問診入力画面へ遷移します。

次ページ、
B.2人以上場合へ

予約の取り方

予約をとる（複数人同時予約）

2人目の患者様の患者番号とパスワードを入力して下さい。
また、同時に家族登録される場合には【予約時に家族登録する】にチェックを入れて下さい。

患者番号

パスワード

パスワードは誕生日です。
例：5月3日生れ => 0503

☐ 予約時に家族登録する

診察券番号またはパスワードが正しくない場合は予約は取れません。

OK

トップへ戻る

受付完了

999998 吹田太郎 様を 情報太郎 様と同じ家族に登録しました。

下記の内容で受付が完了いたしました。

9/11(月) 午後の診察2人分
順番をお取りしました。情報太郎 様の受付番号は
1番です。

・1番 情報太郎 様

・2番 吹田太郎 様

今回はどの理由で受診されますか？（複数選択可）

【診察】あてはまる症状にチェックをしてください

☐ 発熱 ☐ せき ☐ 鼻水 ☐ 喉痛

☐ 頭痛 ☐ 吐気 ☐ おう吐 ☐ 下痢

☐ 発疹

☐ 定期的な診察(血圧・コレステロール・血糖・喘息・アレルギーなど)

☐ 予防接種

☐ 乳児健診 ☐ 入園前健診 ☐ がん検診

【その他】

マイナ保険証による診療情報取得に同意しますか？

☐ はい ☐ いいえ

現在、他の医療機関に通院していますか？

☐ はい ☐ いいえ

現在、処方されている薬がありますか？

☐ はい ☐ いいえ

これまでに大きな病気にかかったことがありますか？

☐ はい ☐ いいえ

これまでに薬や食品などでアレルギーを起こしたことがありますか？

☐ はい ☐ いいえ

OK

メニューへ戻る

B.2人分以上の場合

2人目以降の患者様の

- ・ 患者番号
- ・ パスワード（誕生日）

を入力

お間違いなければ
「OK」

※「予約時に家族登録をする」
のチェックを入れることで、
家族登録を行うことが可能です。

後述の「家族登録」を
事前にしていいただいていると、
候補から選択することも
可能です。

上記「OK」タップ後、
複数人予約の1人目の
予約が完了しました。

問診入力ページへ遷移します。
お答えいただき、
1人目の予約完了となります。

※問診の入力は
ご来院前まであれば、
再入力可能です。

ログアウト後、
再ログインを行い、
「簡易問診」から
進んでいただきますと、
問診入力画面へ遷移します。

3

予約の取り方

問診票の入力

吹田 太郎 様

問診票の入力をされる場合は、下記の入力フォームにご入力のうえ、OKボタンをクリックしてください。

9/11 午後の診察2人分
順番をお取りしました。吹田 太郎 様の受付番号は
2番です。

今回はどの理由で受診されますか？（複数選択可）

【診察】あてはまる症状にチェックをしてください

☐ 発熱

☐ せき

☐ 鼻水

☐ 喉痛

☐ 頭痛

☐ 吐気

☐ おう吐

☐ 下痢

☐ 発疹

☐ 定期的な診察(血圧・コレステロール・血糖・喘息・アレルギーなど)

☐ 予防接種

☐ 乳児健診

☐ 入園前健診

☐ がん検診

【その他】

マイナ保険証による診療情報取得に同意しますか？

☐ はい

☐ いいえ

現在、他の医療機関に通院していますか？

☐ はい

☐ いいえ

現在、処方されている薬がありますか？

☐ はい

☐ いいえ

これまでに大きな病気にかかったことがありますか？

☐ はい

☐ いいえ

これまでに薬や食品などでアレルギーを起こしたことがありますか？

☐ はい

☐ いいえ

OK

メニューへ戻る

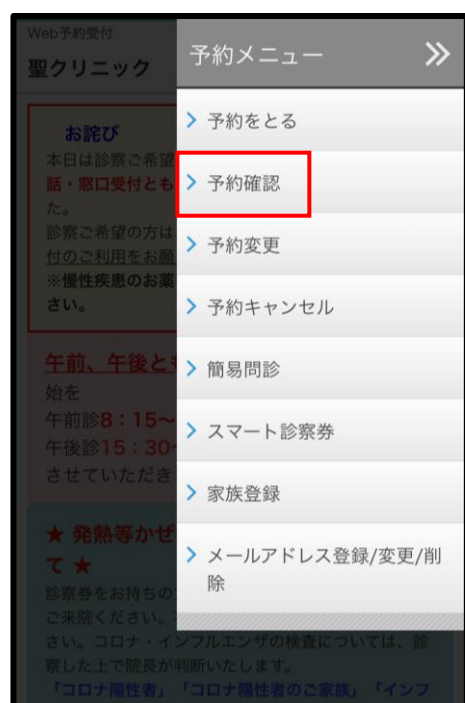
1人目の問診回答で
「OK」タップ後、
複数人予約の2人目以降の
問診入力ページへ遷移します。
お答えいただき、
2人目の予約完了となります。

3人分の予約の場合は、
同様に遷移後、
問診を回答で予約完了です。

※問診の入力は
ご来院前まであれば、
再入力可能です。

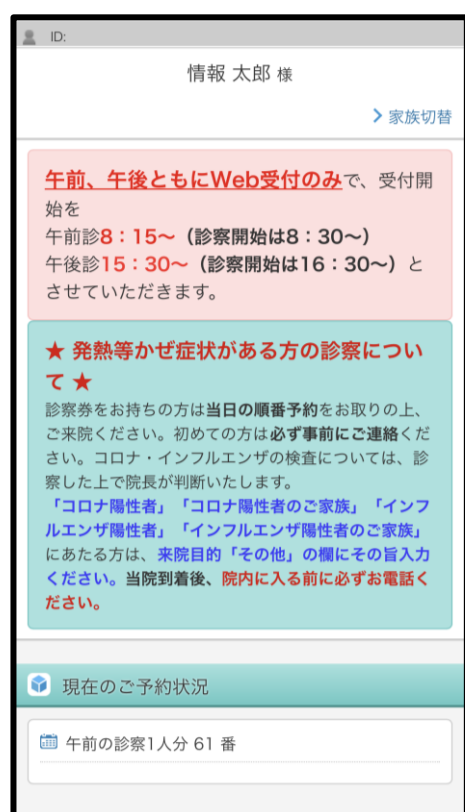
ログアウト後、
再ログインを行い、
「**簡易問診**」から
進んでいただきますと、
問診入力画面へ遷移します。

予約確認の仕方



①予約メニューから
「**予約確認**」を選択

②画面遷移後
ログインが求められます。
・患者番号
・パスワード（誕生日）
を入力



②ログイン状態でトップページへ
移動します。
「現在のご予約状況」にて、
患者様のご予約を確認できます。

予約確認は以上となります。



※診療時間中は
「診療状況」に
診察終了している最終番号と
次にお取りできる番号を
表示しておりますので、
予約・来院の参考にしてください。

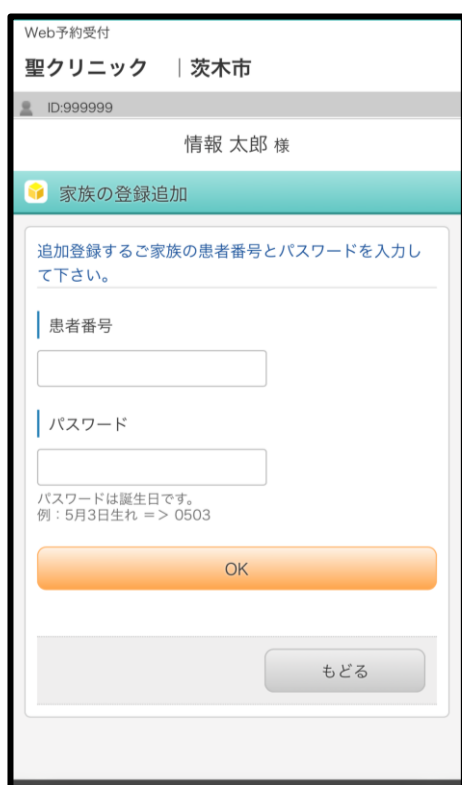
家族登録の方法



①予約メニューから
「**家族登録**」を選択

②画面遷移後
ログインが求められます。
・患者番号
・パスワード（誕生日）
を入力

③家族の登録状況画面遷移後、
緑色のボタン
「**家族を追加する**」を選択



③追加登録するご家族の
・患者番号
・パスワード（誕生日）
を入力



④「家族として登録しました」
の完了画面へ遷移。

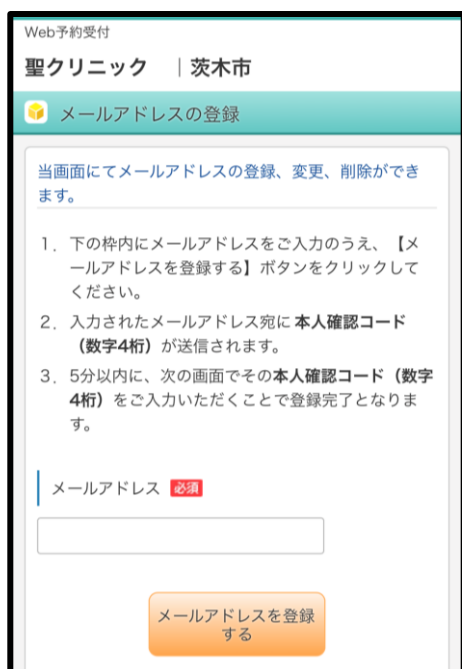
登録は以上となります。

メールアドレスの登録方法



①予約メニューから
「メールアドレス登録/変更/削除」
を選択

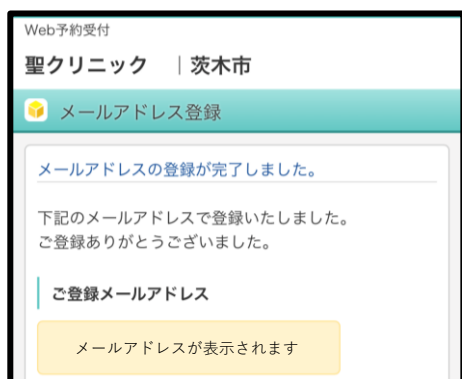
②画面遷移後
ログインが求められます。
・患者番号
・パスワード（誕生日）
を入力



③メールアドレスの入力後
オレンジ色のボタン
「メールアドレスを登録する」
をタップ



④入力のメールアドレスへ
4桁の本人確認コードが
送信されますので、
枠内に入力の上、
オレンジ色のボタン
「本登録」をタップ



⑤「登録が完了しました」
の画面へ遷移。

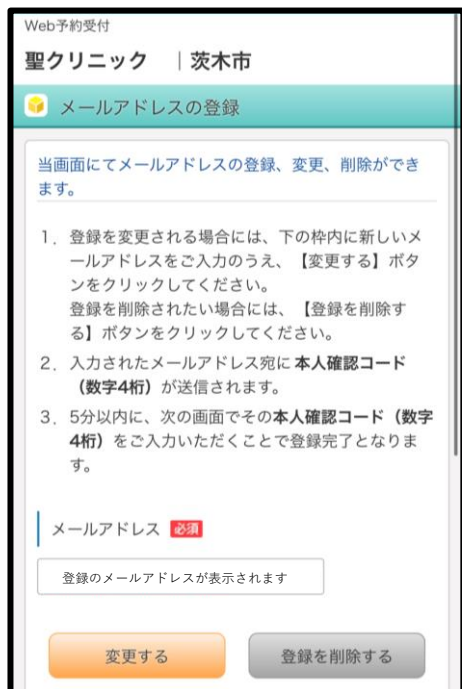
登録は以上となります。

メールアドレスの変更方法



①予約メニューから
「メールアドレス登録/変更/削除」
を選択

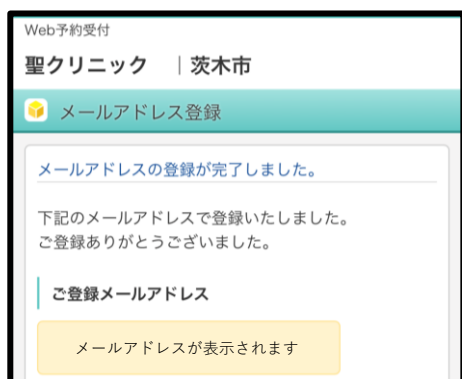
②画面遷移後
ログインが求められます。
・患者番号
・パスワード（誕生日）
を入力



③枠内に登録のメールアドレスが
表示されますので、
削除の上新しいメールアドレス
を入力して、
オレンジ色のボタン
「変更する」
をタップ



④入力のメールアドレスへ
4桁の本人確認コードが
送信されますので、
枠内に入力の上、
オレンジ色のボタン
「本登録」をタップ



⑤「登録が完了しました」
の画面へ遷移。

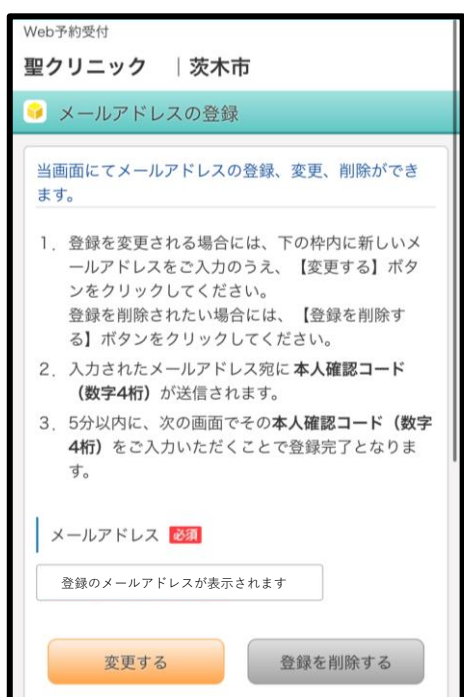
登録は以上となります。

メールアドレスの削除方法

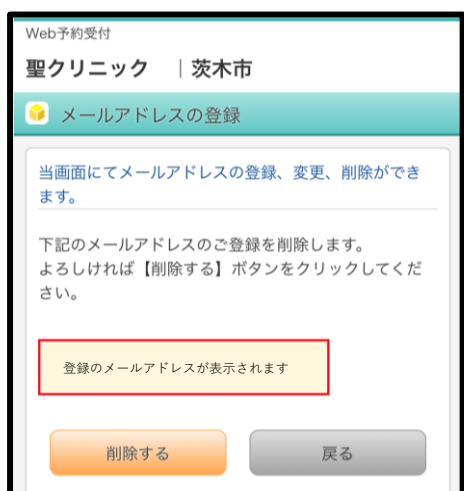


① 予約メニューから
「メールアドレス登録/変更/削除」
を選択

② 画面遷移後
ログインが求められます。
・ 患者番号
・ パスワード（誕生日）
を入力



③ グレー色のボタン
「登録を削除する」
をタップ



④ 確認画面へ遷移します。
お間違いなければ、
オレンジ色のボタン
「削除する」をタップ

メールアドレスの削除方法



- ⑤登録のメールアドレスへ4桁の本人確認コードが送信されますので、枠内に入力の上、オレンジ色のボタン「登録削除」をタップ



- ⑥完了画面へ遷移し、メールアドレスの削除は以上となります。